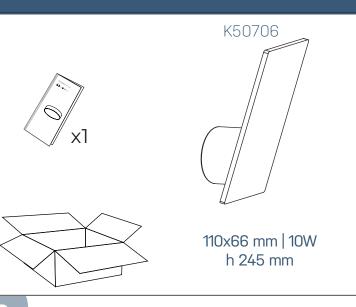
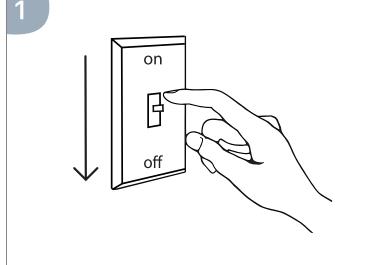
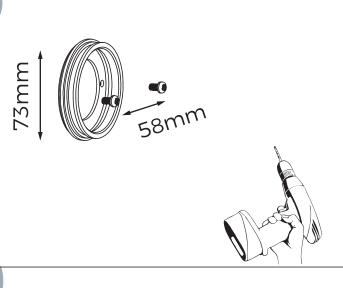
# meso

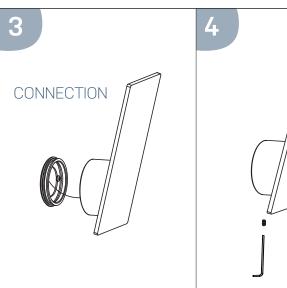
REF. K50706.WS

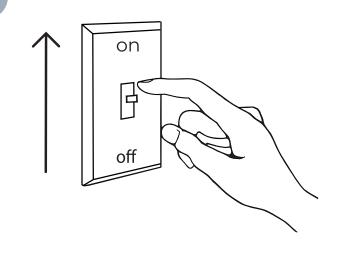
KOHL-LIGHTING.COM



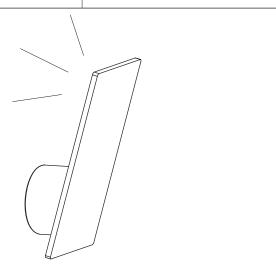








5



RECOMENDACIONES:

Antes de la instalación o cambio de lámpara, comprobar que no existe tensión en los bornes de alimentación. Al realizar la conexión, cuide no dejar cables sueltos o mal conectados. Asegúrese de sujetar los cables de alimentación con el elemento de tracción que incorpora el distanciador de seguridad.

Assignment de sujerar los caueis de aimentación con el eriemento de tracción que incorpora el distanciador de seguridad. Los productos están preparados para trabajar en condiciones ambientales normales. No aconsejamos su instalación en lugares que por su salinidad, polvo, elevadas temperaturas, etc., influyan en su buen funcionamiento. Las conexiones eléctricas solo pueden llevarse a cabo por parte de personal especializado. Asegurese que el producto adquirido lleve la marca CE. En caso de sustitución de la lámpara, hacerdo siempre en frío y por una lámpara de igual o menor potencia. Aconsejamos consulten siempre con un profesional ante cualquier duda. Conserve estas recomendaciones junto a la referencia del producto.

No monte la luminaria en superficies húmedas, recién pintadas o que presenten conductividad eléctrica. Alejar siempre las conexiones y los cables de los puntos de calor. Apta para uso interior, excepto en zonas húmedas, T<sup>a</sup>ambiente 25ºC.

No manipule las lámparas con las manos sin protección

Compruebe que la clasificación que muestra la etiqueta del producto sea apropiada para la alimentación de red: Clase 1: Este producto debe conectarse a tierra.

Clase 2: Este producto no requiere conexión a tierra.
Clase 3: Luminarias-SELV para utilizar con transformadores con aislamiento de seguridad, doble aislamiento, voltaje estrabajo o controladores LED.

No interconectar productos de la Clase 2. Con productos de la Clase 1 o la Clase 2.
A menos que se indique lo contrario, la versión de los productos es IP20 (habitual).

No se debe utilizar en entornos húmedos ni corrosivos. Si se va a exponer la luminaria a polvo o humedad, se deberá utilizar la que tenga la versión IP apropiada indicada.

Luminarias no apropiadas para cubrir con material aislante térmico. Este producto eléctrico se DEBE reciclar en virtud de la directiva de residuos de aparatos eléctricos y electrónicos

La fuente de luz que contiene esta luminaria únicamente la debe sustituir el fabricante, su servicio de mantenimiento o una sona cualificada del similar

Todas nuestras luminarias llevan driver, no se pueden conectar directamente a 220-240V

Se debe conexionar la luminaria al driver y luego darle tensión.

# RECOMMANDATIONS:

Avant d'installer le luminaire ou de changer un composant, vérifier que les bornes d'alimentation sont hors tension.

Lors de la connexion, veiller à ne pas laisser de câbles sans brancher ou mal branchés.

Veiller à lixer les câbles d'alimentation à l'aide de l'élément de traction prévu dans l'entretoise de sécurité.

Les produits sont conçus pour fonctionner dans des conditions environnementales normales. Nous ne recommandons pas son installation dans des endroits où la salinité, la poussière, les températures élevées, etc. peuvent affecter son bon fonctionnement. Les raccordements électriques ne doivent être effectués que par du personnel qualifié. S'assurer que le produit acheté porte la marque CE.

a assure que le prouduit au neu poir de mindique cut. En cas de changement de l'ampoule, toujours la remplacer lorsqu'elle est froide et par une ampoule de puissance égale ou inférieure. Nous vous conseillons de toujours consulter un professionnel en cas de doute. Conserver ces recommandations avec la référence du produit.

Ne pas installer le luminaire sur des surfaces humides, fraîchement peintes ou conductrices d'électricité. Éloigner toujours les branchements et les câbles des sources de chaleur.

Convient pour une utilisation à l'intérieur, sauf dans les zones humides, température ambiante 25 °C. Ne pas manipuler les ampoules sans protection pour les mains. Vérifier que la classification indiquée sur l'étiquette du produit est adaptée à l'alimentation électrique :

Classe 1: Ce produit doit être connecté à la terre. Classe 2 : Ce produit ne nécessite pas de connexion à la terre.

 $Classe\ 3: Luminaires\ SELV\ à\ utiliser\ avec\ des\ transformateurs\ a\ isolation\ de\ s\'ecurit\'e,\ double\ isolation,\ tr\`es\ basse\ tension\ ou\ des$ drivers pour LED.

Ne pas interconnecter de produits de la Classe 3 avec des produits de la Classe 1 ou de la Classe 2.

Sauf indication contraire, la version des produits est IP20 (standard). Ne pas utiliser dans des environnements humides ou corrosifs. Si le luminaire doit être exposé à la poussière ou à l'humidité, il

faut utiliser le luminaire avec la version IP indiquée. Les luminaires ne conviennent pas pour être recouverts d'un matériau d'isolation thermique

Ce produit électrique DOIT être recyclé conformément à la directive européenne sur les déchets d'appareils électriques et

La source lumineuse contenue dans ce luminaire ne doit être remplacée que par le fabricant, son service de maintenance ou une personne de qualification similaire. Tous nos luminaires sont équipés d'un driver, ils ne peuvent pas être connectés directement à 220-240 V.

Le luminaire doit être connecté au driver et ensuite alimenté.

# PL\_ ZALECENIA:

rzed montażem lub wymianą lampy upewnić się, że na zaciskach zasilających nie ma napięcia.

Podczas podłączania uważać, aby nie pozostawić niepodłączonych lub **zl**e podłączonych przewodów. Upewni**ć** si**ę, ż**e przewody zasilające przymocowane są do części mocującej z wbudowanym elementem dystar

stanowiacym element bezpieczeństwa.

stanowiącym element bezpieczeństwa. Produkty są przystosowane do pracy w normalnych warunkach otoczenia. Nie zalecamy ich montażu w miejscach, w których zasolenie, zapylenie, wysokie temperatury ita, mogłyby wpłynąć na ich prawidłowe funkcjonowanie. Połączenia elektryczne mogą zostać wykonane tylko przez wykwalfiikowanych pracowników. Należy się upewnić, że nabyty produkt posiada oznaczenie CE. Wymiany lampy należy dokonywać zawsze po jej ostygnięciu i zastąnić ją lampą o równej lub mniejszej mocy. Wszelkie wątpliwości zalecamy zawsze konsultować ze specjalistą. Zachować niniejsze zalecenia wraz z oznaczeniem produktu. Nie montować oprawy oświeleniowej na podłożu wilgotnym, świeżo malowanym lub przewodzącym prąd. Połączenia i przewody trzymać zawsze z dala od punktów ciepła.

Przeznaczona do stosowania w pomieszczeniach z wyj**ą**tkiem stref wilgotnych, temperatura otoczenia 25°C. Nie dotyka**ć** lamp gołymi r**ę**kami bez zabezpieczenia.

rne duykat ramp guyini içkanın bez zabezpietzenia. Sprawdzić czy klasyfikacji awskazana na etykiecie produktu nadaje się do zasilania sieciowego: Klasa 1: Produkt wymaga uziemienia.

Klasa 2: Produkt nie wymaga uziemienia. Klasa 3: Oprawy oświetleniowe SELV do użytku z transformatorami wyposażonymi w izolację zabezpieczającą, podwójną izolację, bardzo niskie napięcie lub sterowniki LED.

izolację, bardzo niskie napięcie lub sterowniki LELD.
Nie łączyć ze sobą produktów Klasy 3 z produktami Klasy 1 lub Klasy 2.
Wyersją produktów to IP2O (podstawowa) chyba, że podano inaczej.
Nie używać w otoczeniu wilgotnym ani korozyjnym. Jeśli oprawy oświetleniowe będą wystawione na działanie pyłu lub wilgoci należy zastosować właściwą wskazaną do tego wersję (IP). Oprawy oświelleniowe nie nadą się do przykrywania materialem termoizolacyjnym. Niniejszy produkt NALEŻY poddać recyklingowi zgodnie z dyrektywą w sprawie zużytego sprzętu elektrycznego i elektronicznego.

Źródło światła znajdujące się w oprawie oświetleniowej może zostać wymienione tylko przez producenta, jego serwis techniczny lub podobnie wykwalifikowaną osobę.

Nacystkie nasze oprawy oświetleniowe posiadają driver, nie można ich podłączać bezpośrednio do napięcia 220-240V. Należy podłączyć oprawę oświetleniową do drivera a następnie podłączyć napięcie.

РЕКОМЕНДАЦИИ:
Перед установкой или заменой лампы убедитесь, что в клеммах питания отсутствует напряжение.
При подключении не должно быть свободных или плохо подсоединенных кабелей.

При подключении не должно быть свободных или плохо подсоединенных кабелей. Обязательно закрените кабели питания с помощью натяжного элемента, предусмотренного в защитной распорке. Изделие рассчитано на работу в нормальных атмосферных условиях. Мы не рекомендуем устанавливать его в местах, где на его работу могут повлиять соленость, наличие пыли, повышенные температуры и т. п. Электрические соединения может выполнять только специализированный персонал. Убедитесь, что приобретенный товар имеет маркировку ЕС. При необходимости заменить лампу это следует делать

в холодном состоянии, замена возможно только на лампу с такой же или меньшей мощностью. По любым вопросам в холодном состоянии, замена возможно только на лампу с такои же или меньшеи мощностью. По лючьям вопричам рекомендуюм обращаться к специалистам.
Сохраните эти рекомендации, а также артикул изделия.
Не устанавливайте светильник на влажные, только что окрашенные или токопроводящие поверхности,
Подключения и кабели необходимо держать подальше от источников тепла.
Подходит для использования в помещениях, за исключением влажных зон, температура окружающей среды 25 °C.

Подходит для использования в помещениях, за исключением влажных зон, температура окружающей среды 25 °C. Не производите манипуляции с лампами без защиты на руках. Убедитесь, что классификация, указанная на этикетке изделия, соответствует питанию электросети. Класс 1 изделие требует заземления. Класс 2 изделие не требует заземления. Класс 3 светильники SELV для использования с трансформаторами с предохранительной изоляцией, с двойной изоляцией, с верхнизкого напряжения лии светодиодными контроллерами. Запрещается соединять между собой изделия Класса 3 и изделия Класса 1 или Класса 2. Если не указано иное, версия продукта - № 20 (обычная). Запрещается использовать во влажной или коррозийной среде. Если светильник будет подвертаться воздействию пыли или влажности, следует использовать версию № надлежащим образом обозначенную. Светильники не подходят для покрытия теплоизолирующим материалом. Данное электрическое изделие НЕОБХОДИМО утилизировать в соответствии с директивой об отходах электрического и электроиного оборудования.

Замену источника света в данном светильнике может выполнять только производитель, отдел технического

обслуживания или квалифицированный персонал. Все наши светильники оснащены драйвером, их нельзя напрямую подключать к напряжению 220-240 В. Светильник необходимо подключить к драйверу, а затем подать напряжение.

EN-RECOMMENDATIONS:

Before installing or changing the lamp, check that there is no voltage at the power supply terminals. When connecting, take care not to leave any loose or incorrectly connected cables. Be sure to secure the power cables with the pulling element incorporated in the safety spacer.

Be sure to secure the power cables with the pulling element incorporated in the safety spacer.

The products are prepared to work under normal environmental conditions. We do not recommend their installation in places where salinity, dust, high temperatures, etc., may affect their proper operation, Electrical connections may only be carried out by specialized personnel, Make sure that the purchased product bears the CE mark.

When replacing the lamp, always do it when cold and with a lamp of equal or lower power.

We advise you to always consult a professional if you have any doubts.

Keep these recommendations together with the product reference.

Do not mount the luminaire on wet, freshly painted or electrically conductive surfaces.

Always keep connections and cables away from hot spots. Suitable for indoor use, except in humid areas, ambient temperature  $25^{\circ}\text{C}.$ 

Do not handle the lamps with unprotected hands.
Check that the rating shown on the product label is appropriate for the mains power supply.
Class 1: This product must be grounded.

Class 2: This product does not require grounding.

Class 3: TSELV luminaires for use with safety isolating transformers, double insulated, extra-low voltage or LED drivers.

Do not interconnect Class 3 products with Class 1 or Class 2 products.

Unless otherwise stated, the product version is IP20 (standard).

Do not use in humid or corrosive environments, If the luminaire is to be exposed to dust or moisture, the one with the appropriate IP version indication should be used.

Luminaires not suitable for covering with thermal insulation material.

This electrical product MUST be recycled in accordance with the EU waste directive for

electrical and electronic devices

The light source contained in this luminaire must only be replaced by the manufacturer, its maintenance service or a qualified person

or a similar type.

All our luminaires are fitted with a driver, they cannot be connected directly to 220-240V. The luminaire must be connected to the driver and then powered.

## DE-

Uberprüfen Sie vor dem Einbau oder Austausch der Lampe, dass an den Stromversorgungsklemmen keine Spannung anliegt.

Achten Sie beim Anschließen darauf, dass keine losen oder falsch angeschlossenen Kabel zurückbleiben.

Sichern Sie die Stromkäbel mit dem im Sicherheitsabstandshalter integrierten Zugelement.

Die Produkte sind für den Berifeb unter normalen Umgebungsbedingungen vorbereitet. Wir raten von der Inställation an Orten ab, an denen Salzgehalt, Staub, hohe Temperaturen usw. den ordnungsgemäßen Betrieb beeinträchtigen können.

an denen Salzgehalt, Staub, hohe Temperaturen usw. den ordnungsgemäßen Betrieb beeinträchtigen können. Elektrische Verbindungen dürfen nur von Fachpersonal durchgeführt werden. Stellen Sie sicher, dass das gekaufte Produkt das CE-Zeichen trägt. Führen Sie den Lampenwechsel immer im kalten Zustand und mit einer Lampe gleicher oder geringerer Leistung durch. Wir empfehlen, im Zweifelsfall immer einen Fachmann zu konsultieren. Bewahren Sie diese Empfehlungen zusammen mit der Produktreferenz auf. Montieren Sie die Leuchte nicht auf nassen, frisch gestrichenen oder elektrisch leitenden Oberflächen. Halten Sie Anschlüsses und Kabel stets von Wärmequellen fern. Geeignet für den Innenbereich, außer in feuchten Bereichen, bei einer Umgebungstemperatur von 25°C. Fassen Sie die Lampen nicht mit ungeschützten Händen an. Überprüfen Sie, ob die auf dem Produktetikett angegebene Nennleistung für die Netzversorgung geeignet ist: Klasse 1: Dieses Produkt mus geerdet werden.

Oberprünen 316, do die auf dem Froukteinkeit unsgescheit Franklasse (E) Dieses Produkt mus geerdet werden.
Klasse 2: Dieses Produkt von der Sterne Erdung.
Klasse 3: SELV-Leuchten zur Verwendung mit Sicherheitstransformatoren, doppelt isoliert, Kleinspannungstransformatoren oder

Verbinden Sie Produkte der Klasse 3 nicht mit Produkten der Klasse 1 oder Klasse 2.

Sofern nicht anders angegeben, ist die Produktversion IP20 (Standard). Nicht in feuchter oder korrosiver Umgebung verwenden. Sollte die Leuchte Staub oder Feuchtigkeit ausgesetzt werden, muss eine

Nucht in teuchter oder korrosiver Umgebung verwenden. Sollte die Leuchte Staub oder Feuchtigkeit ausgesetzt werden, muss eine Leuchte mit der entsprechenden IP-Versionskennzeichnung verwendet werden.

Leuchten sind nicht zur Abdeckung mit Wärmedämmstoff geeignet.

Dieses elektrische Produkt MUSS in Übereinstimmung mit der EU-Abfallrichtlinie recycelt werden.

Die in dieser Leuchte enthaltene Lichtquelle darf nur vom Hersteller, seinem Wartungsdienst oder einer ähnlich qualifizierten Person ausgetauscht werden.

### DOPORUČENÍ: CZ-

Před instalací nebo výměnou lampy ověřte, zda v napájecích svorkách není napětí.

Při zapojování dbejte na to, aby kabely nezůstaly volné a byly správně zapojené Ujistěte se, že jste napájecí kabely upevnili tažným prvkem v distanční ochraně.

Výrobky jsou určeny pro běžné prostředí. Nedoporučujeme je instalovat v místech, kde by mohla řádné fungování ovlivňovat salinita, prach, vysoké teploty apod.

Zdroj světla této lampy smí nahrazovat pouze výrobce, jeho údržbářský servis nebo kvalifikovaný odborník. Všechny naše lampy mají driver, nelze je připojit přímo k napětí 220–240 V. Osvětlení je nutno připojit nejprve k driveru a poté k napětí.

AR-

ستبې محوم هللوف 200 240 دوچې قرشهاېم ادلويميوت زلهمي ال پيالتالباب ارغځنه کړلغ انب قصاخلاا قران[لا تادجو عهمج پوتحت پيېردكال دوچالب اددېوزت مث نړو لېڅځهالب قران[لا قدجو لپيميوت سپي

Alle unsere Leuchten sind mit einem Treiber ausgestattet, und dürfen nicht direkt an 220-240 V angeschlossen werden. Die Leuchte muss an den Treiber angeschlossen und anschließend mit Spannung versorgt werden.

pracu, rysoke ejskov apov. Elektrické zapojení výroku smí provádět pouze specializovaný personál. Ujistěte se, že zakoupený produkt má značku CE. Lampu vždy vyměňuje zastudena a za lampu se stejným nebo nižším výkonem.

Při jakékoli pochybnosti doporučujeme se vždy poradit s odborníkem. Tato doporučení uchovávejte spolu s ref. číslem výrobku. Neinstalujte osvětlení na vlhkých, čerstvě natřených nebo elektricky vodivých površích.

Připojení a kabely vždy umísťujte mimo horká místa. Vhodné pro použití v interiérech, kromě vlhkých míst, s pokojovou teplotou 25 °C.

S lampou nemanipulujte holýma rukama bez ochrany. Zkontrolujte, zda je klasifikace uvedená na štítku výrobku vhodná pro síťové napájení:

Třída 1: Výrobek je třeba uzemnit. Třída 2: Výrobek není třeba uzemnit. Třída 3: Osvětlení SELV k použítí s transformátory s bezpečnostní izolací, dvojí izolací, extra nízkým napětím nebo ovladači LED.

Nepropojujte vzájemně výrobky třídy 3 s výrobky třídy 1 nebo 2.
Není-li uvedeno jinak, stupeň ochrany výrobků je IP20 (obvyklý).
Nepoužívejte ve vlhkém nebo žíravém prostředí. Pokud bude osvětlení vystaveno prachu nebo vlhkosti, je třeba použít výrobek s příslušným uvedeným stupněm ochrany IP.

Osvětlení není vhodné k pokytí tepelným izolačním materiálem. Tento elektrický výrobek je NUTNÉ recyklovat v souladu se směrnicí o likvidaci elektrických a elektrotechnických přístrojů.

تاي صوت النها دورة بيه لدن لبق ققاطا دام إساطقا يف يتاسره له دوج موع نم دادات الميسريال روي في و المي لدن لبق ققاطا دام إساطقا يف يتاسره له دوج دوج موع نم دادات الميسريال وي في و المي دوس الميسريال وي في الميسريال وي في الميسريال وي و القدولة مع السال الدرت موع دائع عرب الميسريال وي الميسريات ا